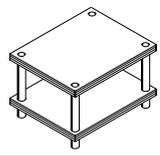
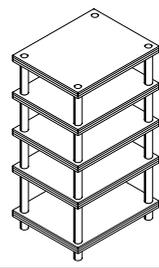


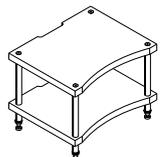
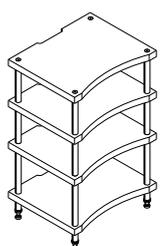
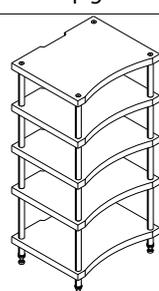
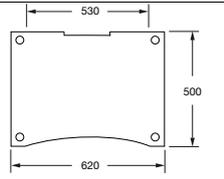
Preisliste 2017

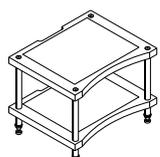
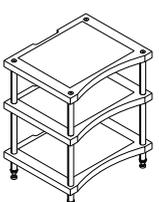
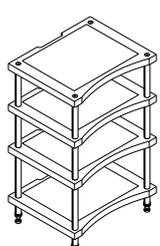
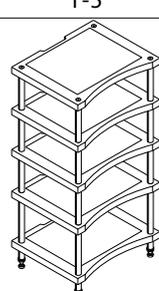
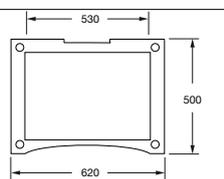
creaktiv[®]
Made in Germany

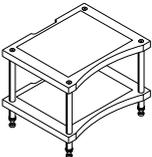
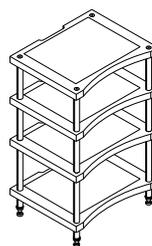
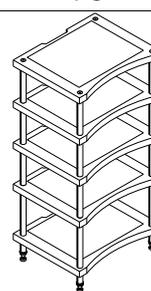
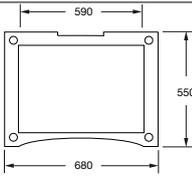


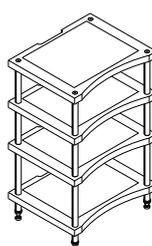
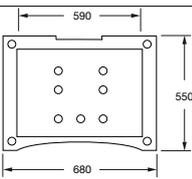
www.creativ-hifi.com

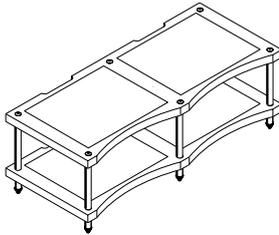
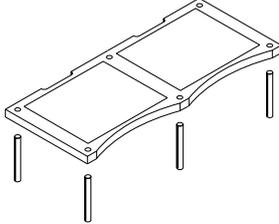
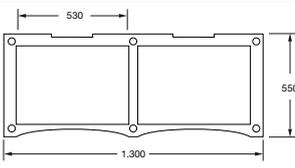
AluLine					
	1-2	1-3	1-4	1-5	Aufbau-Ebene
					
Preise:	690,- €	990,- €	1290,- €	1590,- €	390,- €
	Aussenmaß je Ebene 620 x 500 mm	Innenmaß je Ebene 520 x 400 mm	Etagenhöhe frei wählbar	Belastbarkeit je Ebene 50 Kg	
<p>Außenhöhe : 1-2: 40cm 1-3: 60cm, 1-4: 80cm, 1-5: 100cm</p> <p>Ausführung: Ebene mit Aluminiumrahmen und Glasscheibe, Rohre Ø= 35mm, 4-Kammer-Anti-Resonanzrohr Alu silber, Bodenstellfüße.</p> <p>Farben (Glas) : schwarz, weiß, silber</p>					

Little Reference					
	1-2	1-3	1-4	1-5	Aufbau-Ebene
					
Preise Multiplex natur:	1.100 €	1.600 €	2.000 €	2.500 €	499 €
	Aussenmaß je Ebene 620 x 500 x 36 mm	Innenmaß je Ebene 530 x 500 mm	Etagenhöhe frei wählbar	Belastbarkeit je Ebene 60 Kg	
<p>Ausführung: Ebene Multiplex-Platte mit Antiresonanzfüllung, Rohre Ø= 35mm, 4-Kammer-Anti-Resonanzrohr Alu silber oder schwarz, mit ci²p-Technologie gefüllt und gedämpft, Bodenkegel.</p> <p>Standardfarben : Multiplex natur</p> <p>Sonderfarben : (Aufpreis 10%) weiss, schwarz, kirsch. Weitere Farben gegen 25% Aufpreis möglich</p>					

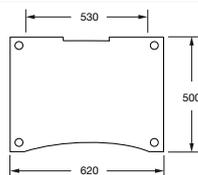
Midi Reference					
	1-2	1-3	1-4	1-5	Aufbau-Ebene
					
Preise Rahmen natur:	1.700 €	2.500 €	3.300 €	4.000 €	850,- €
	Aussenmaß je Ebene 620 x 500 x 45 mm	Innenmaß je Ebene 530 x 500 mm	Etagenhöhe frei wählbar	Belastbarkeit je Ebene 60 Kg	
<p>Ausführung: Handgefertigte Rahmenbauweise, Rohre Ø= 35mm, 4-Kammer-Anti-Resonanzrohr Alu silber oder schwarz, mit ci²p-Technologie gefüllt und gedämpft, Bodenkegel-Set</p> <p>Standardfarben : Rahmen natur, Glasscheibe schwarz, weiss oder silber</p> <p>Sonderfarben : (Aufpreis 10%) weiss, schwarz, kirsch. Weitere Farben gegen 25% Aufpreis möglich</p>					

Big Reference					
	1-2	1-3	1-4	1-5	Aufbau-Ebene
					
Preise Rahmen natur:	2.100 €	3.000 €	3.900 €	4.800 €	999,- €
	Aussenmaß je Ebene	Innenmaß je Ebene	Etagenhöhe	Belastbarkeit je Ebene	
	680 x 550 x 45 mm	590 x 550 mm	frei wählbar	60 Kg	
<p>Ausführung: Handgefertigte Rahmenbauweise, Rohre Ø= 35mm, 4-Kammer-Anti-Resonanzrohr Alu silber oder schwarz, mit ci²p-Technologie gefüllt und gedämpft, Bodenkegel-Set</p> <p>Sonderfarben : (Aufpreis 10%) weiss, schwarz, kirsch. Weitere Farben gegen 25% Aufpreis möglich</p> <p>Lieferzeit : Bis zu 4 Wochen</p>					

Big Reference PLUS					
	1-2	1-3	1-4	Aufbau-Ebene	
					
Preise Rahmen natur:	3.100 €	4.500 €	6.000 €	1.500 €	
	Aussenmaß je Ebene	Innenmaß je Ebene	Etagenhöhe	Belastbarkeit je Ebene	
	680 x 550 x 45 mm	590 x 550 mm	frei wählbar	60 Kg	
<p>Ausführung: Handgefertigter Rahmen mit 4 Ankopplungszylindern, Rohre Ø= 35mm, 4-Kammer-Anti-Resonanzrohr Alu silber oder schwarz, mit ci²p-Technologie gefüllt und gedämpft, Bodenkegel-Set.</p> <p>Sonderfarben : (Aufpreis 10%) weiss, schwarz, kirsch. Weitere Farben gegen 25% Aufpreis möglich</p> <p>Lieferzeit : Bis zu 4 Wochen</p>					

Big Reference Double					
	2-2		Aufbau-Ebene		
				1 Ebene inkl. 6 Rohre 	
Preise Rahmen natur:	3.800 €		1.900 €		
	Aussenmaß je Ebene	Innenmaß je Ebene	Etagenhöhe	Belastbarkeit je Stellfläche	
	1.300 x 550 x 45 mm	2 x 530 x 550 mm	frei wählbar	60 Kg	
<p>Ausführung: Handgefertigter Rahmen, Rohre Ø= 35mm, 4-Kammer-Anti-Resonanzrohr Alu silber oder schwarz, mit ci²p-Technologie gefüllt und gedämpft, Bodenkegel-Set.</p> <p>Sonderfarben : (Aufpreis 10%) weiss, schwarz, kirsch. Weitere Farben gegen 25% Aufpreis möglich</p> <p>Lieferzeit : Bis zu 4 Wochen</p>					

Little Reference Endstufenbase



Aussenmaß : 620 x 500 x 36 mm

Nutzfläche : 620 x 500 mm

Gesamthöhe : 106 mm

Belastbarkeit : 60 Kg

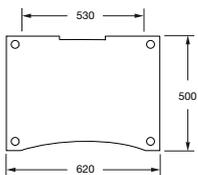
Ausführung: Multiplexplatte,
Rohre Ø= 35mm, 4-Kammer-Anti-Resonanzrohr Alu silber oder schwarz,
mit ci²p-Technologie gefüllt und gedämpft,
inklusive Bodenkegelset

Standardfarben : Multiplex natur,

Sonderfarben : weiss, schwarz, kirsch (10% Aufpreis)
Weitere Farben (25% Aufpreis)

Preise Multiplex natur: 590 €

Midi Reference Endstufenbase



Aussenmaß : 620 x 500 x 45 mm

Nutzfläche : 620 x 500 mm

Gesamthöhe : 116 mm

Belastbarkeit : 60 Kg

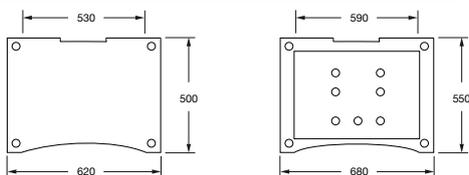
Ausführung: Handgefertigter Vollholz-Rahmen mit Glasplatte,
Rohre Ø= 35mm, 4-Kammer-Anti-Resonanzrohr Alu silber oder schwarz,
mit ci²p-Technologie gefüllt und gedämpft,
inklusive Bodenkegelset

Standardfarben : Rahmen natur,
Glasscheibe schwarz, weiss oder silber

Sonderfarben : weiss, schwarz, kirsch (10% Aufpreis)
Weitere Farben (25% Aufpreis)

Ausführung Holzrahmen natur: 900 €

Big Reference / Big Reference PLUS Endstufenbase



Aussenmaß : 680 x 550 x 45 mm

Nutzfläche : 680 x 550 mm

Gesamthöhe : 116 mm


Belastbarkeit : 60 Kg

Ausführung: Handgefertigter Vollholz-Rahmen mit Glasplatte,
Rohre Ø= 35mm, 4-Kammer-Anti-Resonanzrohr Alu silber oder schwarz,
mit ci²p-Technologie gefüllt und gedämpft,
inklusive Bodenkegelset

Standardfarben : Rahmen natur,
Glasscheibe schwarz, weiss oder silber

Sonderfarben : weiss, schwarz, kirsch (10% Aufpreis)
Weitere Farben (25% Aufpreis)

Ausführung Holzrahmen natur: 1.100 €

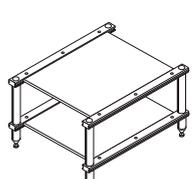
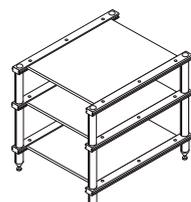
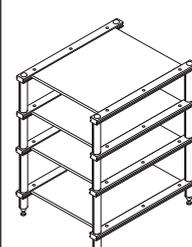
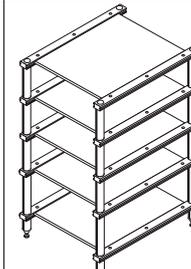
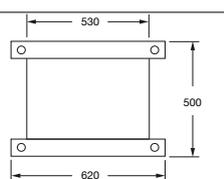


Ausführung PLUS: Handgefertigter Vollholz-Rahmen mit Glasplatte,
Rohre Ø= 35mm, 4-Kammer-Anti-Resonanzrohr Alu silber oder schwarz,
mit ci²p-Technologie gefüllt und gedämpft,
inklusive Bodenkegelset und 4 Ankopplungszyklindern

Standardfarben : Rahmen natur,
Glasscheibe schwarz, weiss oder silber

Sonderfarben : weiss, schwarz, kirsch (10% Aufpreis)
Weitere Farben (25% Aufpreis)

Ausführung Holzrahmen natur: 1.650 €

Audio 1					
	1-2	1-3	1-4	1-5	Aufbau-Ebene
					
Preise Ausführung natur:	480 €	690 €	890 €	1.100 €	249 €
	Aussenmaß je Ebene	Innenmaß je Ebene	Etagenhöhe		Belastbarkeit je Ebene
	620 x 500 x 36 mm	530 x 500 mm	170, 210 oder 250 mm		60 Kg
	Ausführung: Ebene Multiplex-Platte / Vollholz, Rohre Ø= 35mm, 4-Kammer-Anti-Resonanzrohr Alu silber oder schwarz, gefüllt und gedämpft, Bodenkegelset. Standardfarben : Multiplex natur Sonderfarben : (Aufpreis 10%) weiss, schwarz, kirsch. Weitere Farben gegen 25% Aufpreis möglich				

Audio 1 Komplettrack-Angebot

Beim Kauf eines Audio 1 in Verbindung mit mindestens drei der unten gezeigten Akustikplatten erhalten Sie einen Rabatt von 10% auf das Rack und das gesamte Zubehör.



Abschluss-Absorberplatte

Inklusive 4 Bodenkegel und 3 Ankopplungskegel



Absorberplatte Granit ci²p

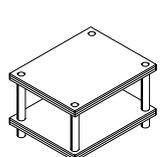
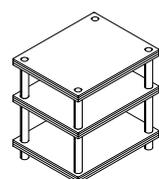
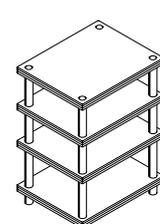
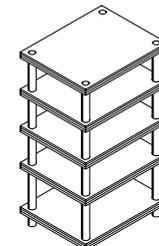
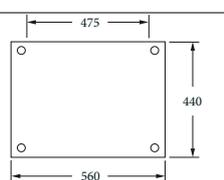
Inklusive Spike-Set und Unterlegscheiben

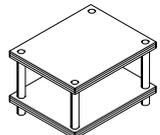
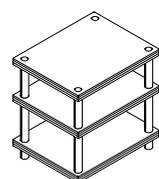
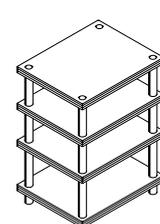
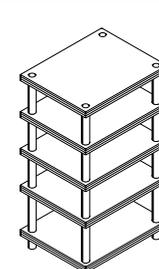
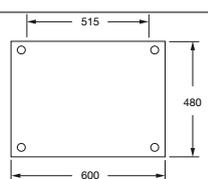



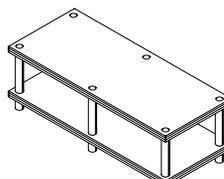
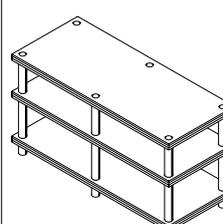
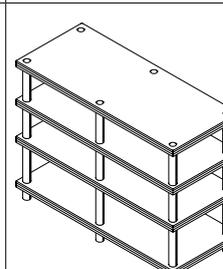
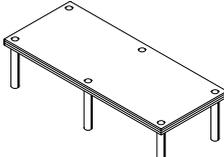
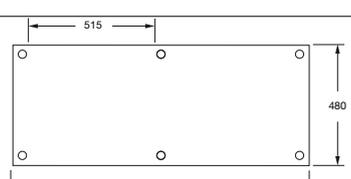
Multiplex-Absorberplatte

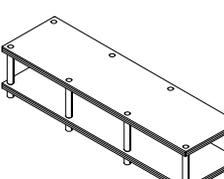
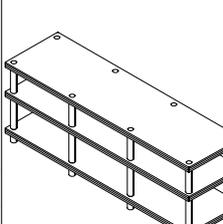
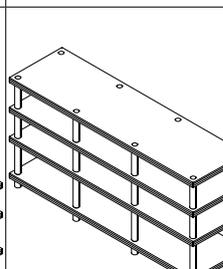
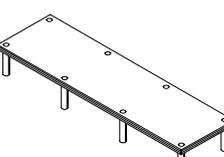
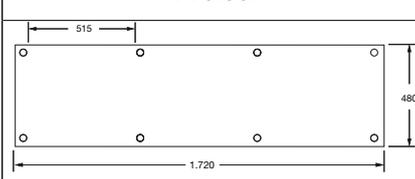
Inklusive Spike-Set und 3 Ankopplungskegel

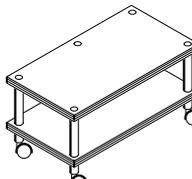
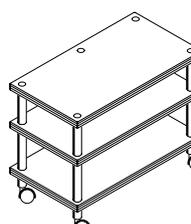
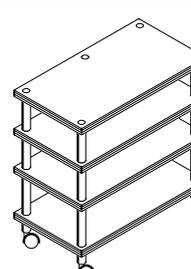
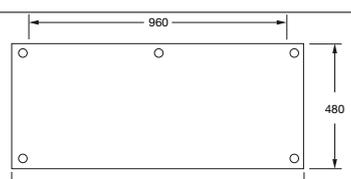
Trend 1 High Gloss

	1-2	1-3	1-4	1-5	Aufbau-Ebene
					
Preise:	349 €	499 €	599 €	699 €	159 €
	Aussenmaß je Ebene	Innenmaß je Ebene	Etagenhöhe		Belastbarkeit je Ebene
	560 x 440 x 25 mm	475 x 440 mm	1. Fach 230, ab 2. Fach 160 mm		60 Kg
	Ausführung: Ebene Melamin beschichtet, Rohre Ø= 35mm, 4-Kammer-Anti-Resonanzrohr Alu silber oder schwarz, (gefüllt und gedämpft 15 % Aufpreis), Bodenstellfüße. Farben : hochglanz schwarz, hochglanz weiß, hochglanz rot, hochglanz beige, grau metallic				

Trend 1					
	1-2	1-3	1-4	1-5	Aufbau-Ebene
					
Preise:	260 €	380 €	480 €	580 €	129 €
	Aussenmaß je Ebene		Innenmaß je Ebene		Etagenhöhe
	600 x 480 x 28 mm		515 x 480 mm		1. Fach 250, ab 2. Fach 170 mm
				Belastbarkeit je Ebene	60 Kg
Ausführung: Ebene Melamin beschichtet, Rohre Ø= 35mm, 4-Kammer-Anti-Resonanzrohr Alu silber oder schwarz, (gefüllt und gedämpft 15 % Aufpreis), Bodenstellfüße. Farben : Melamin natur, kirsch (zur Zeit nicht lieferbar), wenge, schwarz, weiss, grau					

Trend 2					
	2-2	2-3	2-4	Aufbau-Ebene	
					1 Ebene inkl. 6 Rohre 
Preise:	390 €	585 €	780 €	195 €	
	Aussenmaß je Ebene		Innenmaß je Ebene		Etagenhöhe
	1.160 x 480 x 28 mm		2 x 515 x 480 mm		1. Fach 250, ab 2. Fach 170 mm
				Belastbarkeit Ebene	60 Kg
Ausführung: Ebene Melamin beschichtet, Rohre Ø= 35mm, 4-Kammer-Anti-Resonanzrohr Alu silber oder schwarz, (gefüllt und gedämpft 15 % Aufpreis), Bodenstellfüße. Standardfarben : Melamin natur, kirsch (zur Zeit nicht lieferbar), wenge, schwarz, weiss, grau					

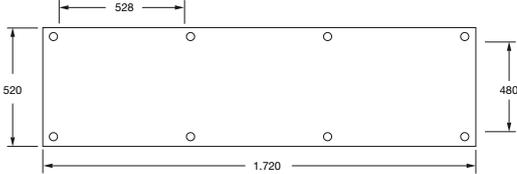
Trend 3					
	3-2	3-3	3-4	Aufbau-Ebene	
					1 Ebene inkl. 8 Rohre 
Preise:	499 €	699 €	899 €	249 €	
	Aussenmaß je Ebene		Innenmaß je Ebene		Etagenhöhe
	1.720 x 480 x 28 mm		3 x 515 x 480 mm		1. Fach 250, ab 2. Fach 170 mm
				Belastbarkeit Ebene	60 Kg
Ausführung: Ebene Melamin beschichtet, Rohre Ø= 35mm, 4-Kammer-Anti-Resonanzrohr Alu silber oder schwarz, (gefüllt und gedämpft 15 % Aufpreis), Bodenstellfüße. Farben : Melamin natur, kirsch (zur Zeit nicht lieferbar), wenge, schwarz, weiss, grau Versandkosten : Palettenversand (innerhalb DE: 50 €, Ausland Preis auf Anfrage)					

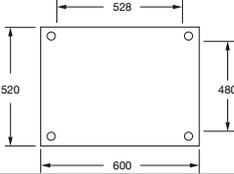
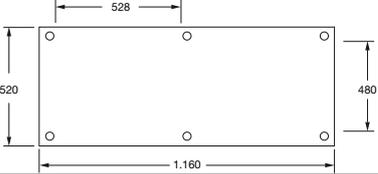
Trend TV				
	2	3	4	Aufbau-Ebene
				
Preise:	399 €	549 €	699 €	159 €
	Aussenmaß je Ebene 1.050 x 480 x 28 mm	Innenmaß je Ebene 1.050 x 480 mm	Etagenhöhe 1. Fach 250, ab 2. Fach 170 mm	Belastbarkeit Ebene 60 Kg
	<p>Ausführung: Ebene Melamin beschichtet, Rohre Ø= 35mm, 4-Kammer-Anti-Resonanzrohr Alu silber oder schwarz, (gefüllt und gedämpft 15 % Aufpreis), 5 Bodenrollen</p> <p>Farben : Melamin natur, kirsch (zur Zeit nicht lieferbar), wenge, schwarz, weiss, grau</p> <p>Lieferzeit : Bis zu 4 Wochen</p>			

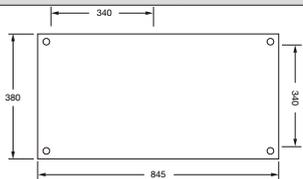
Zubehör für Trend line und Audio line

Ankopplungszyylinder	Ankopplungskegel	Bodenkegel	Bodenstellfüße
			
silber oder schwarz Ø 25 oder 30 mm Höhe skalierbar 20 - 30 mm	silber oder schwarz Ø 30 mm Höhe skalierbar 30 - 40 mm	silber oder schwarz Ø 35 mm, Rändelschraube zur Bodenanpassung.	schwarz Ø 35 mm
3er Set 99 €	4er Set 99 €	4er Set 69 € 6er Set 99 €	4er Set 5 € 6er Set 7,50 €

Kabelkanal und Verlängerung	Bodenrollen	Aufbauservice
 <p>Kabelkanal schwarz oder silber, Ø ca. 60 mm, Höhe ca. 80 cm</p> <p>Verlängerungs-Element schwarz oder silber, Ø ca. 60 mm, Höhe ca. 5 mm</p>		<p>Wir montieren Ihr Rack fachmännisch und versenden es dann per Spedition an Sie.</p>
	<p>grau oder schwarz passend zu unseren Rohren, jede Rolle bis 75 Kg belastbar.</p>	
<p>Kabelkanal 49 € Verlängerung 3 €</p>	<p>4er Set 59 € 6er Set 84 €</p>	

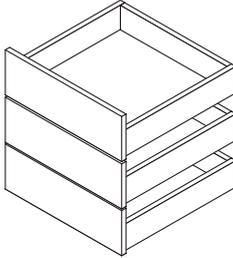
31		32		33	
					
Ausführung Melamin	1.499 €	Ausführung Melamin	1.699 €	Ausführung Melamin	1.899 €
Aussenmaß : 1.720 x 520 x 666 mm Innenmaß je Fach : 528 x 480 x 520 mm Belastbarkeit : 60 Kg je Stellfläche					
					
			1 Ebene inklusive 8 Rohre Zusatzebene 279,- €		
<p>Ausführung: Melamin beschichtet, Rohre Ø= 35mm, 4-Kammer-Anti-Resonanzrohr Alu silber oder schwarz, (gefüllt und gedämpft 15 % Aufpreis), Bodenstellfüße.</p> <p>Standardfarben : Melamin natur, kirsch (zur Zeit nicht lieferbar), wenge, schwarz, weiss, grau</p> <p>Sonderfarben Furnier : (Aufpreis 30%) Birke natur, kirsch gebeizt, schwarz gebeizt</p>					

11		21		22	
					
Ausführung Melamin	599 €	Ausführung Melamin	999 €	Ausführung Melamin	1.199 €
Aussenmaß : 600 x 520 x 666 mm Innenmaß je Fach : 528 x 480 x 520 mm Belastbarkeit : 60 Kg je Stellfläche		Aussenmaß : 1.160 x 520 x 666 mm Innenmaß je Fach : 528 x 480 x 520 mm Belastbarkeit : 60 Kg je Stellfläche			
					
 1 Ebene inklusive 8 Rohre Zusatzebene 129,- €		 1 Ebene inklusive 8 Rohre Zusatzebene 209 €			
<p>Ausführung: Melamin beschichtet, Rohre Ø= 35mm, 4-Kammer-Anti-Resonanzrohr Alu silber oder schwarz, (gefüllt und gedämpft 15 % Aufpreis), Bodenstellfüße.</p> <p>Standardfarben : Melamin natur, kirsch (zur Zeit nicht lieferbar), wenge, schwarz, weiss, grau</p> <p>Sonderfarben Furnier : (Aufpreis 30%) Birke natur, kirsch gebeizt, schwarz gebeizt</p>					

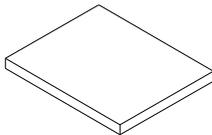
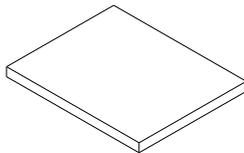
2-2	2-4	Aufbau-Ebene
		
Ausführung Melamin 499 €	Ausführung Melamin 799 €	Ausführung Melamin 399 €
Aussenmaß : 845 x 380 x 832 mm Innenmaß je Fach : 340 x 340 x 355 mm Belastbarkeit : 60 Kg je Ebene	Aussenmaß : 845 x 380 x 1.567 mm Innenmaß je Fach : 340 x 340 x 355 mm Belastbarkeit : 60 Kg je Ebene	Aussenmaß : 845 x 380 x 735 mm Innenmaß je Fach : 340 x 340 x 355 mm Belastbarkeit : 60 Kg je Ebene
<p>Ausführung: Melamin beschichtet, Rohre Ø= 35mm, 4-Kammer-Anti-Resonanzrohr Alu silber oder schwarz, (gefüllt und gedämpft 15 % Aufpreis), Bodenstellfüße. Standardfarben : Melamin natur, wenge, schwarz, weiss, grau Lieferzeit : Bis zu 4 Wochen</p>		

3-2	3-4	Aufbau-Ebene
		
Ausführung Melamin 599 €	Ausführung Melamin 999 €	Ausführung Melamin 499 €
Aussenmaß : 1.212 x 380 x 832 mm Innenmaß je Fach : 340 x 340 x 355 mm Belastbarkeit : 60 Kg je Ebene	Aussenmaß : 1.212 x 380 x 1.567 mm Innenmaß je Fach : 340 x 340 x 355 mm Belastbarkeit : 60 Kg je Ebene	Aussenmaß : 1.212 x 380 x 735 mm Innenmaß je Fach : 340 x 340 x 355 mm Belastbarkeit : 60 Kg je Ebene
<p>Ausführung: Melamin beschichtet, Rohre Ø= 35mm, 4-Kammer-Anti-Resonanzrohr Alu silber oder schwarz, (gefüllt und gedämpft 15 % Aufpreis), Bodenstellfüße. Standardfarben : Melamin natur, wenge, schwarz, weiss, grau Lieferzeit : Bis zu 4 Wochen</p>		

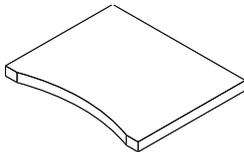
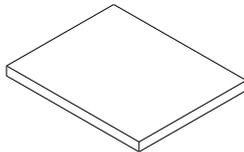
Einlegeböden		Schubladen-Set		Bodenrollen-Set		Glastüren-Set	
							
Inklusive 8 Bodenträger Ausführungen wie LP / CD / DVD Schranksystem		Alu silber oder schwarz Innenmaß: B x T x H 315 x 320 x 90		grau oder schwarz 4 Bodenrollen und 1 Fuß höhenverstellbar		Klarglas 4 mm stark Inklusive Scharniere und Beschläge Alu	
1 Paar	42 €	2 Paar	499 €	4er Set	59 €	1 Paar	169 €

Geteilte Rückwand		Geteilte Seitenwand		Schubladen-Set		Archivier-Set	
						Passend zum Schubladen-Set: 3er Archivier-Set für 72 - 120 CDs oder 32 - 84 DVDs	
Wie Audio-Schrank Ermöglicht besseres Belüftungsmanagement		Wie Audio-Schrank Ermöglicht besseres Belüftungsmanagement		Wie Audio-Schrank Inklusive Schienen und Beschlägen		Kunststoff	
2 Teile	90 €	2 Teile	80 €	3 Stück	499 €	3 Stück	59 €

Absorberplatten Multiplex - auch als Endstufenbasen zu verwenden

	440 x 400 x 36 mm	500 x 480 x 36 mm	
			
Preise Multiplex inkl. Zubehör:	349 €	399 €	
<p>Ausführung: Ebene Multiplex, inklusive Spike-Set mit Unterlegscheiben Standardfarbe: Natur Sonderfarben: (Aufpreis 15 %) schwarz, weiß und kirsch</p>			

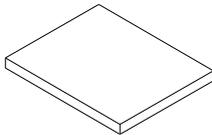
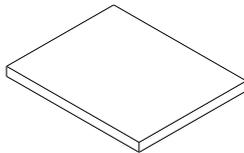
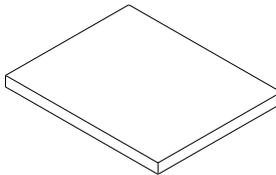
Absorberplatten Multiplex - auch als Endstufenbasen zu verwenden

	620 x 500 x 36 mm	620 x 500 x 36 mm	
	 „curve“	 „straight“	
Preise Multiplex inkl. Zubehör:	499 €	499 €	
<p>Ausführung: Ebene Multiplex, Ausführung „straight“ oder „curve“ inklusive 4 Bodenkegel mit Unterlegscheiben und 3 Ankopplungskegel Farben: Natur Sonderfarben: (Aufpreis 15 %) schwarz, weiß und kirsch</p>			

Absorberplatten Glas

	525 x 405 x 38 mm	585 x 455 x 38 mm	
Preise Alu / Glas inkl. Zubehör:	599 €	699 €	
<p>Ausführung: Aluminium-Rahmen mit integriertem Dämpfungssystem. aktiviert mit ci²p-Technologie Farben: Aluminium-Rahmen silber Glasplatte schwarz, weiss oder silber Sonderfarben: Sonderfarbe für Glasplatte (Aufpreis 50,- €)</p>			

Absorberplatten Granit

	440 x 400 x 20 mm	500 x 480 x 20 mm	620 x 500 x 20 mm	
				
Preise Granit inkl. Zubehör:	399 €	499 €	599 €	
<p>Ausführung: Granit, mit ci²p-Technologie behandelt, inklusive Dämpfer-Pads Sonderausstattung: SSC - Füße zuzüglich 60 €</p>				



Audio Selection creaktiv GmbH
Drieschweg 9 - 53604 Bad Honnef
T: +49 2224 94 99 30 - E: order@creaktiv-hifi.com
www.creaktiv-hifi.com